



HANDLEIDING JJI! LVS



DASHBOARD

Wanneer je inlogt bij het JJI! LVS, kom je op je eigen dashboard terecht. Deze is aangepast naar de rol die je hebt.

Docent

Bovenaan is de navigatiebalk te vinden, naar de verschillende onderdelen:

- Dashboard; hierin staat de laatste informatie over het platform.
- Toetsen; hieronder is het mogelijk om je toetsen te plannen, afnames te wijzigen en de toetsinformatiekaarten te bekijken.
- Resultaten; hier zijn de resultaten van de groepen te vinden.
- Zoek leerling; hier kun je een individuele leerling snel terugvinden.
- Profiel; hier kun je je eigen profielgegevens vinden en wisselen van vestiging als je toegang tot meerdere vestigingen hebt.

Dashboard Toetsen Resultaten Zoek leerling Hanna Teunissen - Brisse Lyceum Boxte Vestiging Verbeekde

Dashboard

Hoi Hanna,

Welkom op jouw dashboard van het JJI! Leerlingvolgsysteem.

Je bent ingelogd als Docent

Leuk dat je er bent Hanna! Dit is jouw persoonlijke dashboard. In de komende tijd gaan we het dashboard verder uitbouwen om je snel inzicht te geven in relevante informatie. Houd de berichtgeving hierover in de gaten.

Direct aan de slag

Waar wil je beginnen?

- [Toetsen inplannen](#)
- [Afnames bekijken](#)
- [Toetsinformatie bekijken](#)
- [Resultaten bekijken](#)

Hulp nodig?

Snel op weg

Heb je vragen over het JJI! LVS? Neem dan een kijkje in onze Snel op weg-handleiding. Heb je uitgebreide informatie nodig, maak dan gebruik van de handleiding en ervaar hoe je het LVS kan gebruiken.

[Snel op weg & handleiding](#)

Mijn JJI!-kanaal

Informatie over nieuwe functies vind je op Mijn JJI!-kanaal. Hier staan ook instructievideo's voor leerlingen, docenten en beheerders, informatie en handleidingen voor koppelingen en de LAsen.

[Bekijk Mijn JJI!-kanaal](#)

Contact met Bureau ICE

Kom je er nog niet uit of wil je graag persoonlijk contact? Wij helpen je graag! Neem gerust contact op met onze collega's van de klantenservice via:

088 556 9800
jji@bureau-ice.nl
ma t/m vrij van 08:30 - 17:00

[Naar onze website](#)

Leerling

De leerling heeft twee schermen:

- Dashboard; hierin staan de toetsen die gemaakt moeten worden.
- Resultaten; hier vindt de leerling zijn eigen resultaten terug, wanneer deze zijn vrijgegeven.

Dashboard

Hoi Leon,

Welkom op jouw dashboard van het JJI! Leerlingvolgsysteem.

Toetsen maken

De volgende toetsen staan klaar om te gaan maken.

Nederlands - Kijken-Luisteren 2F versie 3

Kan gemaakt worden t/m 27 jul. 13:0

Startcode

Maken

Spaans - Luisteren B2

Kan gemaakt worden t/m 1 aug. 11:30

Maken

Laatste resultaten

Bekijk alle resultaten >

Op dit moment is de resultatenpagina helaas nog niet beschikbaar. We werken er hard aan om jou zo snel mogelijk inzicht te geven in je resultaten. Kom snel nog eens terug!

Hulp nodig?

Snel op weg

Heb je vragen over het JJI! LVS? Neem dan een kijkje in onze Snel op weg-handleiding. Heb je uitgebreide informatie nodig, maak dan gebruik van de handleiding en ervaar hoe je het LVS kan gebruiken.

Mijn JJI!-kanaal

Informatie over nieuwe functies vind je op Mijn JJI!-kanaal. Hier staan ook instructievideo's voor leerlingen, docenten en beheerders, informatie en handleidingen voor koppelingen en de LASSen.

Contact met Bureau ICE

Kom je er nog niet uit of wil je graag persoonlijk contact? Wij helpen je graag! Neem gerust contact op met onze collega's van de klantenservice via:
088 556 9800
jji@bureau-ice.nl
ma t/m vrij van 08:30 - 17:00

Vestigingsbeheerder

Bovenaan is de navigatiebalk te vinden, naar de verschillende onderdelen:

- Dashboard; hierin staat de laatste informatie over het platform.
- Toetsen; hieronder is het mogelijk om je toetsen te plannen, afnames te wijzigen en de toetsinformatiekaarten te bekijken.
- Resultaten; hier zijn de resultaten van de groepen te vinden per vestiging.
- Schoolbeheer; hier kan de vestigingsbeheerder bewerkingen uitvoeren op groepen, medewerkers en leerlingen van de gekoppelde vestigingen.
- Zoek leerling; hier kun je een individuele leerling snel terugvinden.
- Profiel; hier kun je je eigen profielgegevens vinden en wisselen van vestiging als je toegang tot meerdere vestigingen hebt.

Dashboard

Hoi Nadia,

Welkom op jouw dashboard van het JJI! Leerlingvolgsysteem.

Je bent ingelogd als Vestigingsbeheerder

Dit is jouw persoonlijke dashboard. In de komende tijd gaan we het dashboard verder uitbouwen om je snel inzicht te geven in relevante informatie. Houd de berichtgeving hierover in de gaten.

Direct aan de slag

Waar wil je beginnen?

- Groepen beheren
- Medewerkers beheren
- Leerlingen beheren
- Toetsen inplannen
- Afnames bekijken
- Toetsinformatie bekijken

Hulp nodig?

Snel op weg

Heb je vragen over het JJI! LVS? Neem dan een kijkje in onze Snel op weg-handleiding. Heb je uitgebreide informatie nodig, maak dan gebruik van de handleiding en ervaar hoe je het LVS kan gebruiken.

Snel op weg & handleiding

Mijn JJI!-kanaal

Informatie over nieuwe functies vind je op Mijn JJI!-kanaal. Hier staan ook instructievideo's voor leerlingen, docenten en beheerders, informatie en handleidingen voor koppelingen en de LASSen.

Bekijk Mijn JJI!-kanaal

Contact met Bureau ICE

Kom je er nog niet uit of wil je graag persoonlijk contact? Wij helpen je graag! Neem gerust contact op met onze collega's van de klantenservice via:
088 556 9800
jji@bureau-ice.nl
ma t/m vrij van 08:30 - 17:00


Naar onze website

Schoolbeheerder

Bovenaan is de navigatiebalk te vinden, naar de verschillende onderdelen:

- Dashboard; hierin staat de laatste informatie over het platform.
- Toetsen; hieronder is het mogelijk om je toetsen te plannen, afnames te wijzigen en de toetsinformatiekaarten te bekijken.
- Resultaten; hier zijn de resultaten van de groepen te vinden.

- Schoolbeheer; hier kan de schoolbeheerder bewerkingen uitvoeren op groepen, medewerkers en leerlingen van alle vestigingen.
- Zoek leerling; hier kun je een individuele leerling snel terugvinden.
- Profiel; hier kun je je eigen profielgegevens vinden en wisselen van vestiging als je toegang tot meerdere vestigingen hebt.

 Dashboard Toetsen Resultaten Schoolbeheer

Zoek leerling

Jordy Uzun
Brisee Lyceum Bo

Dashboard

Hoi Jordy,

Welkom op jouw dashboard van het JJJ! Leerlingvolgsysteem.

Je bent ingelogd als Schoolbeheerder


Dit is jouw persoonlijke dashboard. In de komende tijd gaan we het dashboard verder uitbouwen om je snel inzicht te geven in relevante informatie. Houd de berichtgeving hierover in de gaten.

Direct aan de slag


Waar wil je beginnen?

- Vestigingen beheren
- Groepen beheren
- Medewerkers beheren
- Leerlingen beheren
- Toetsen inplannen
- Afnames bekijken
- Toetsinformatie bekijken


Hulp nodig?

 **Snel op weg**

Heb je vragen over het JJJ! LVS? Neem dan een kijkje in onze Snel op weg-handleiding. Heb je uitgebreide informatie nodig, maak dan gebruik van de handleiding en ervaar hoe je het LVS kan gebruiken.

 **Mijn JJJ!-kanaal**

Informatie over nieuwe functies vind je op Mijn JJJ!-kanaal. Hier staan ook instructievideo's voor leerlingen, docenten en beheerders, informatie en handleidingen voor koppelingen en de LAssen.

 **Contact met Bureau ICE**

Kom je er nog niet uit of wil je graag persoonlijk contact? Wij helpen je graag! Neem gerust contact op met onze collega's van de klantenservice via:

088 556 9800
jjj@bureau-ice.nl
ma t/m vrij van 08:30 - 17:00